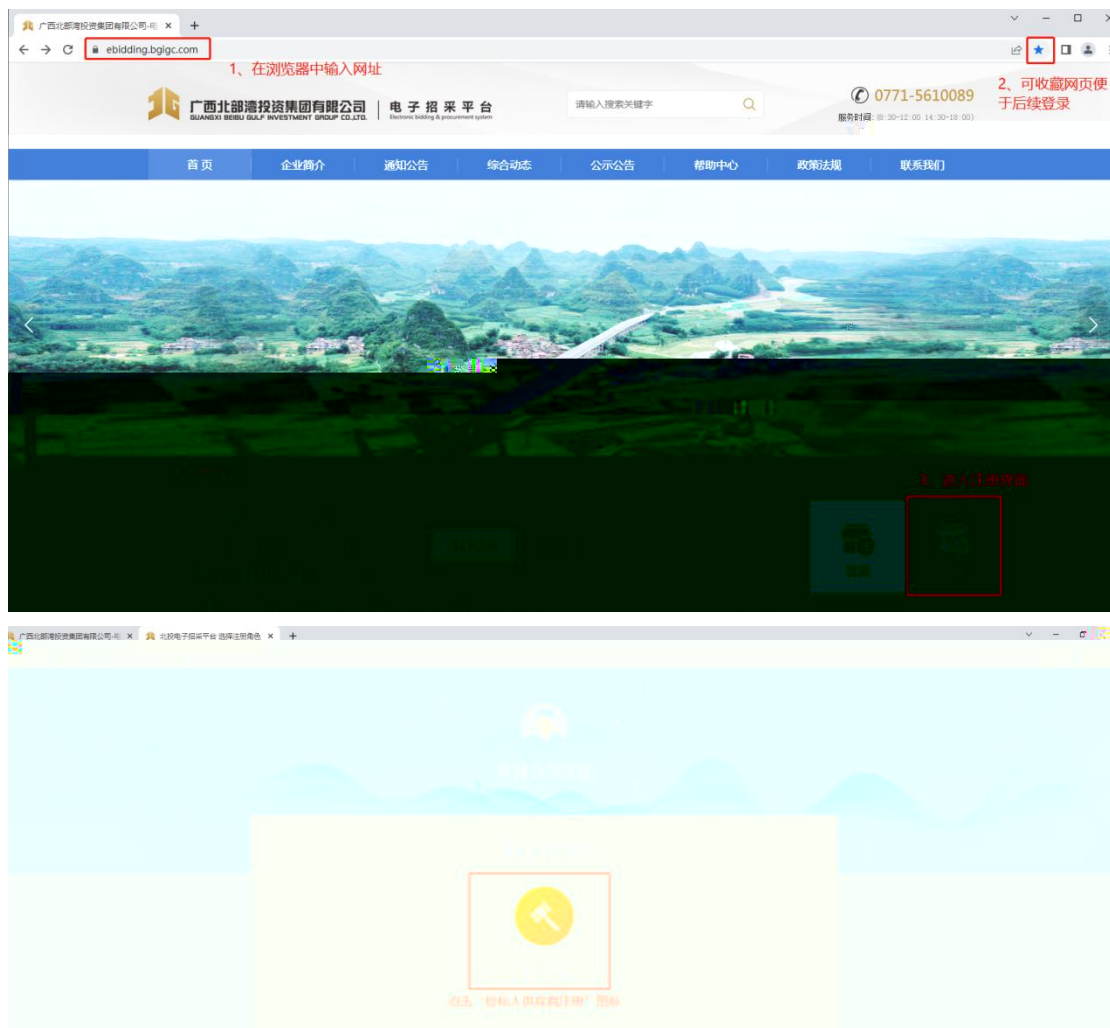


“ https://ebidding.bjlgc.com/”

360



1

“ * ”

ebidding.bgigc.com/gsb/anonymous/jyzl/zc/gyszc

广西北部港投资集团有限公司 电子招采平台

1 注册信息 2 平台审核 3 注册成功

注册信息

* 公司名称

* 统一社会信用代码 91450000MA5KJ818

* 账号 91450000MA5KJ818

* 密码 *****

* 确认密码 *****

* 法人

* 联系人

* 联系人手机号码

* 验证码 (短信发送) 请输入短信中收到的验证码 获取验证码

☒ 我已认真阅读并同意《注册协议》

提交注册

统一社会信用代码和账号是一致的

用于找回密码、消息通知等，请确保真实有效

点击获取验证码后于“联系人手机号码”中收到验证码并填写

广西北部港投资集团有限公司 电子招采平台

1 注册信息 2 平台审核 3 注册成功

系统管理

系统提醒

* 统一社会信用代码 91450000MA5KJ818

* 营业执照扫描件 点击上传

* 身份证扫描件 点击上传

* 法人

* 联系人

* 联系人手机号码

提交注册

请上传最近三个工作日内的彩色证件照

请上传最近三个工作日内的彩色证件照

按提示要求上传营业执照、身份证复印件正反面扫描件

广西北部港投资集团有限公司 电子招采平台

1 注册信息 2 平台审核 3 注册成功

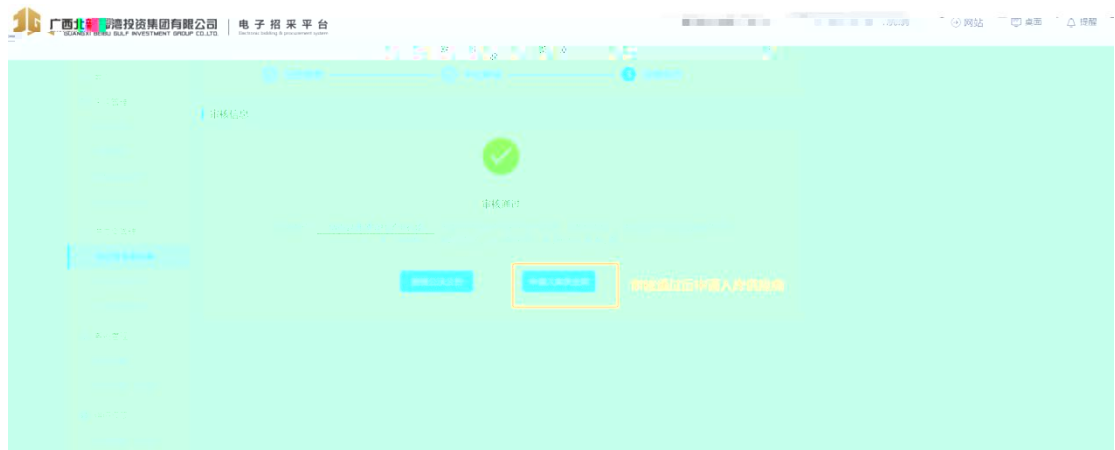
系统管理

系统提醒

审核信息

已提交

企业注册信息已提交，平台将在1个工作日内进行审核。可登录平台查看审核结果或短信通知。平台审核通过后企业将成为北部电子招采平台供应商，可参加完全公开招标项目与部分邀请招标项目。如需参加北投集团各子公司内部采购，需注册为内部供应商。

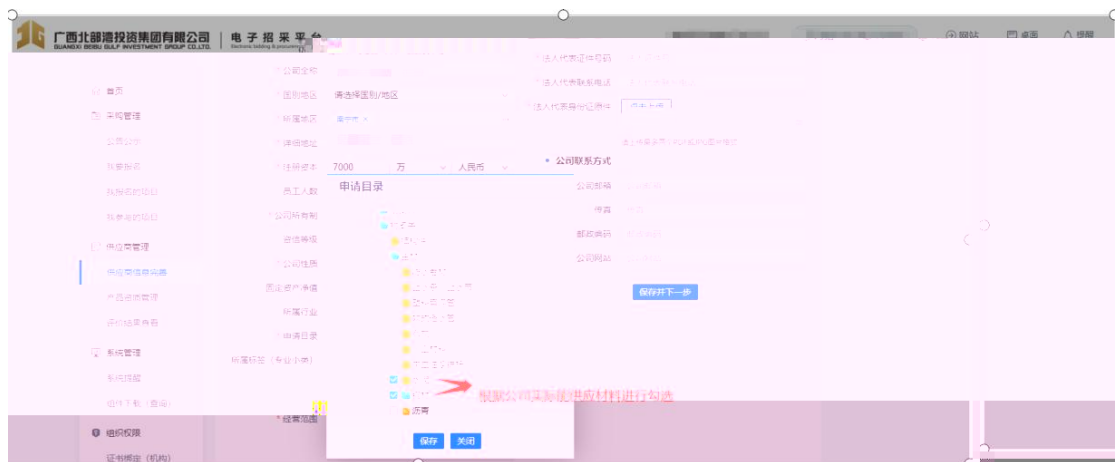


2

1

"

"



广西北部湾投资集团有限公司 电子招采平台

基本工商信息

公司信息

保存并下一步

基本信息填写完保存并下一步

2

1



注册信息 信息完善 用户审批 注册成功 完整性校验

基本工商信息 审核单位 营业执照 资质信息 银行账户 联系人信息 执业人员 设备信息 财务业绩信息 品牌信息 其他资料

提交审核

选择审核单位

1、选择审核单位

序号 审核单位名称 入库单位名称 单位级别 审核状态 审核时间 关联申请类别 档级 操作

1 广西路建工程集团有限公司 广西路建工程集团有限公司 二级子公司 初始化 水泥钢材...

关联申请类别

申请类别 水泥 钢材

注册信息 信息完善 用户审批 注册成功 完整性校验

基本工商信息 审核单位 营业执照 资质信息 银行账户 联系人信息 执业人员 设备信息 财务业绩信息 品牌信息 其他资料

提交审核

选择审核单位

1、选择审核单位

序号 审核单位名称 入库单位名称 单位级别 审核状态 审核时间 关联申请类别 档级 操作

1 广西路建工程集团有限公司 广西路建工程集团有限公司 二级子公司 初始化 水泥钢材...

关联申请类别

申请类别 水泥 钢材

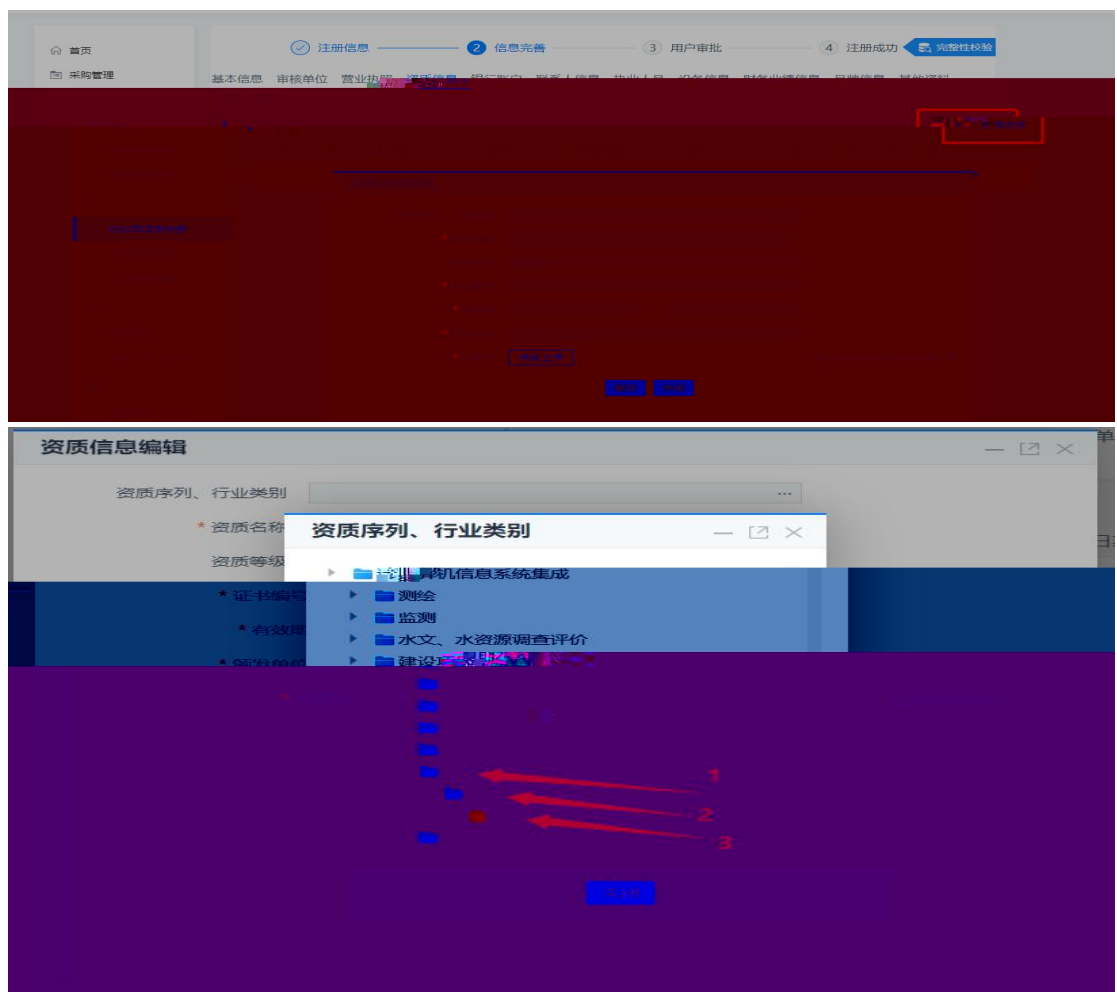
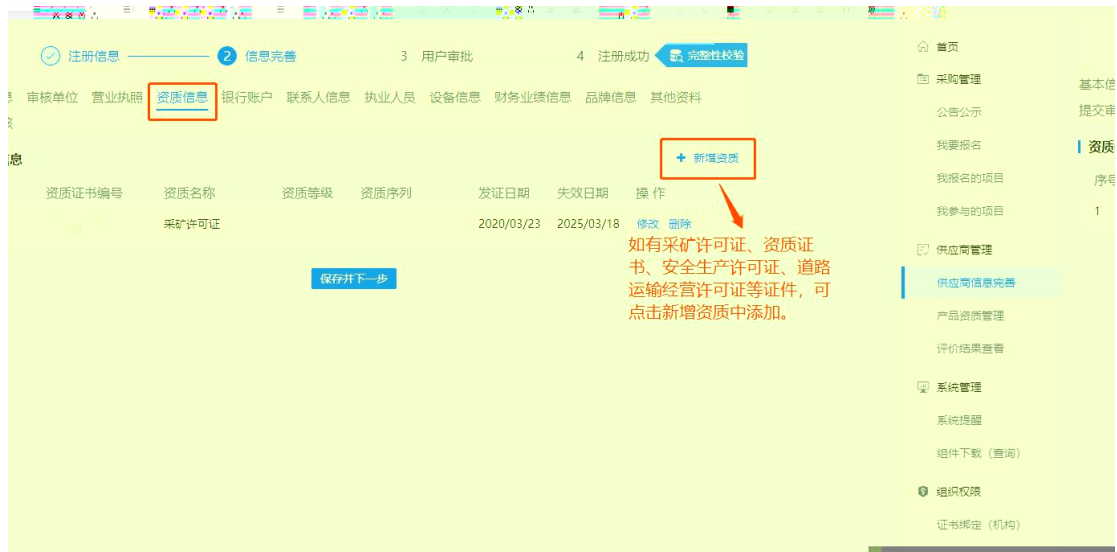
材料费 水泥 钢材 砂石料 其他材料费



3



4



5



6

1



7

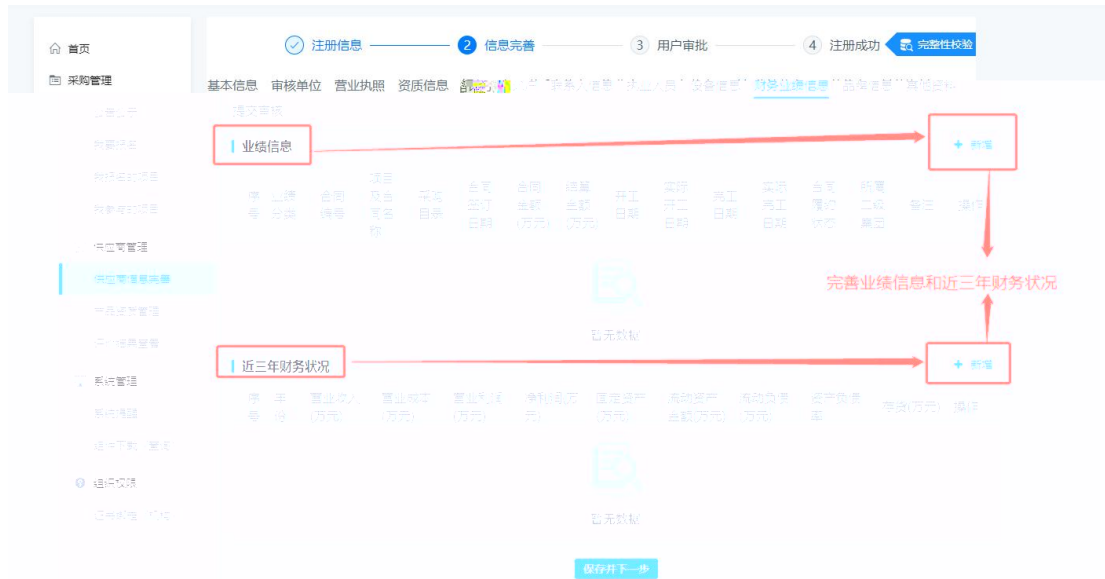
The screenshot displays the '设备信息' (Equipment Information) section of a web application. The top navigation bar includes steps: 注册成功 (Registration Successful), 完整性校验 (Integrity Check), 用户审批 (User Approval), 信息完善 (Information Completion), 注册成功 (Registration Successful), and 完整性校验 (Integrity Check). The left sidebar lists various management functions, with '设备信息管理' (Equipment Information Management) highlighted.

In the main area, there's a table header for equipment information with columns: 序号 (Serial Number), 设备名称 (Equipment Name), 规格型号 (Specification Model), 数量 (Quantity), 单位 (Unit), 购买时间 (Purchase Time), 购买发票 (Purchase Invoice), 购买合同 (Purchase Contract), and 操作 (Operations). A red box highlights the '+ 新增' (Add New) button in the top right corner of the table.

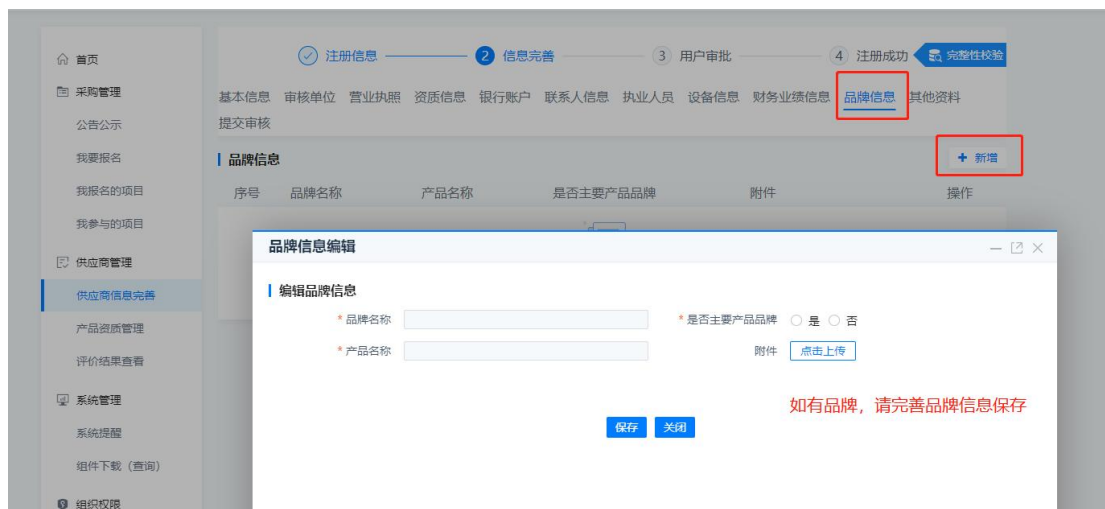
A modal window titled '设备信息新增' (Add New Equipment Information) is open in the foreground. It contains a form with the following fields:

- * 设备名称 (Equipment Name)
- * 规格型号 (Specification Model)
- 设备功率 (Equipment Power)
- 剩余使用年限 (Remaining Service Life)
- 数量 (Quantity)
- 单位 (Unit)
- 购买时间 (Purchase Time)
- 购买类型 (Purchase Type): Radio buttons for 首次购买 (First Purchase) and 二手购买 (Second-hand Purchase).
- 购买发票 (Purchase Invoice): Button labeled 点击上传 (Click to Upload).
- 购买合同 (Purchase Contract): Button labeled 点击上传 (Click to Upload).
- 设备照片 (Equipment Photo): Button labeled 点击上传 (Click to Upload).

Red text at the top right of the modal reads: '如公司有设备的，请完善设备相关信息保存' (If the company has equipment, please complete the relevant equipment information and save it).



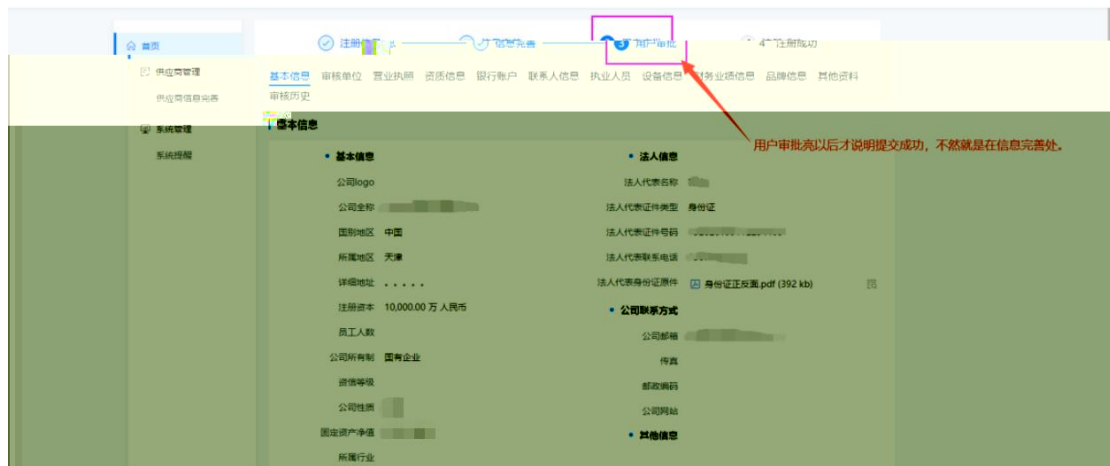
10



11



12



13



0771- 5759068

1

```

                ****
                _____

                ***
                _____

    *****
    _____

        ***

            **      *   *       *   *       *

                **      *   *       *

                    **      *   *

```

** ** **
